


SEGUNDO INFORME TRIMESTRAL 2015



UTSIRAC

Universidad Tecnológica
San Luis Río Colorado



Universidad Tecnológica de San Luis Río Colorado
Segundo Informe Trimestral 2015
Ley General de Contabilidad Gubernamental
Artículos del 44 al 59

Listado de Formatos ETCA "Evaluación Trimestral Contabilidad Armonizada"

No	Formato	Descripción
----	---------	-------------

I.- Información Contable

1	ETCA-I-01	Estado de Situación Financiera
2	ETCA-I-01-A	Estado de Actividades
3	ETCA-I-01-B	Flujo de Efectivo
4	ETCA-I-02	Estado de Variación en la Hacienda Pública
5	ETCA-I-03	Estado de Cambios en la Situación Financiera
6	ETCA-I-04	Informe sobre Pasivos Contingentes
7	ETCA-I-05	Notas a los Estados Financieros
8	ETCA-I-06	Estado Analítico del Activo
9	ETCA-I-07	Estado Analítico de la Deuda y Otros Pasivos

II.- Información Presupuestaria

10	ETCA-II-08	Estado Analítico de Ingresos
11	ETCA-II-08-A	Conciliación entre los Ingresos Presupuestarios y Contables
12	ETCA-II-09	Estado Analítico del Ejercicio Presupuesto de Egresos Clasificación Por Objeto del Gasto (Capítulo y Concepto)
13	ETCA-II-9-A	Estado Analítico del Ejercicio Presupuesto de Egresos Por Partida del Gasto
14	ETCA-II-9-B	Estado Analítico del Ejercicio Presupuesto de Egresos Clasificación Económica (Por Tipo de Gasto)
15	ETCA-II-9-C	Estado Analítico del Ejercicio Presupuesto de Egresos Por Unidad Administrativa, Clasificación Administrativa, Por Poderes, Funcional (Finalidad y Función), Por Categoría Programática
16	ETCA-II-9-D	Conciliación entre los Egresos Presupuestarios y los Gastos Contables
17	ETCA-II-10	Endeudamiento Neto
18	ETCA-II-11	Intereses de la Deuda
19	ETCA-II-12	Flujo de Fondos, Indicadores de Postura Fiscal

III.- Información Programática

20	ETCA-III-13	Seguimiento y Evaluación de Indicadores de Proyectos y Procesos (Gasto por Categoría Programática, Metas y Programas; Análisis Programático- Presupuestal con Indicadores de Resultados)
21	ETCA-III-14	Gasto por Proyectos de Inversión

IV.- Información Complementaria

La información complementaria para generar las cuentas nacionales y atender otros requerimientos provenientes de Organismos Internacionales de los que México es miembro.

22	ETCA-IV-15	Relación de Cuentas Bancarias Productivas Específicas
23	ETCA-IV-16	Relación de Bienes que Componen su Patrimonio





Sistema Estatal de Evaluación
Estado de Situación Financiera
Universidad Tecnológica de San Luis Río Colorado
Al 30 de Junio de 2015
(PESOS)

ETCA-I-01

TRIMESTRE: SEGUNDO DE 2015

ACTIVO	Jun-15	dic-14	PASIVO	Jun-15	dic-14
Activo Circulante			Pasivo Circulante		
Efectivo y Equivalentes	\$ 4,421,713.51	\$ 3,854,821.35	Cuentas por Pagar a Corto Plazo	\$ 171,580.36	\$ 7,737.72
Derechos a Recibir Efectivo o Equivalentes	\$ 75,876.22	\$ 67,062.26	Documentos por Pagar a Corto Plazo		
Derechos a Recibir Bienes o Servicios	\$ 5,274.24	\$ 342,951.44	Porción a Corto Plazo de la Deuda Pública a Largo Plazo		
Inventarios			Títulos y Valores a Corto Plazo		
Almacenes			Pasivos Diferidos a Corto Plazo		
Estimación por Pérdida o Deterioro de Activos Circulantes			Fondos y Bienes de Terceros en Garantía y/o Administración a Corto Plazo		
Otros Activos Circulantes			Provisiones a Corto Plazo	\$ 6,492.34	\$ -
			Otros Pasivos a Corto Plazo		
Total de Activos Circulantes	\$ 4,502,863.97	\$ 4,264,835.05	Total de Pasivos Circulantes	\$ 178,072.70	\$ 7,737.72
Activo No Circulante			Pasivo No Circulante		
Inversiones Financieras a Largo Plazo			Cuentas por Pagar a Largo Plazo		
Derechos a Recibir Efectivo o Equivalentes a Largo Plazo			Documentos por Pagar a Largo Plazo		
Bienes Inmuebles, Infraestructura y Construcciones en Proceso	\$ 24,088,900.95	\$ 24,088,900.95	Deuda Pública a Largo Plazo		
Bienes Muebles	\$ 16,600,693.60	\$ 15,194,498.35	Pasivos Diferidos a Largo Plazo		
Activos Intangibles	\$ 310,478.82	\$ 293,378.82	Fondos y Bienes de Terceros en Garantía y/o en Administración a Largo Plazo		
Depreciación, Deterioro y Amortización Acumulada de Bienes	-\$ 7,784,725.81	-\$ 6,105,520.26	Provisiones a Largo Plazo		
Activos Diferidos					
Estimación por Pérdida o Deterioro de Activos no Circulantes					
Otros Activos no Circulantes					
Total de Activos No Circulantes	\$ 33,215,347.56	\$ 33,471,257.87	Total de Pasivos No Circulantes		
Total de Activos	\$ 37,718,211.53	\$ 37,736,092.92	Total de Pasivo		
			Hacienda Pública/Patrimonio		
			Hacienda Pública/Patrimonio Contribuido		
			Aportaciones	\$ 23,785,411.43	\$ 23,785,411.43
			Donaciones de Capital		
			Actualización de la Hacienda Pública/Patrimonio		
			Hacienda Pública/Patrimonio Generado		
			Resultados del Ejercicio (Ahorro/ Desahorro)	-\$ 181,708.67	-\$ 2,364,498.27
			Resultados de Ejercicios Anteriores	\$ 13,936,436.27	\$ 16,307,442.04
			Revalúos		
			Reservas		
			Rectificaciones de Resultados de Ejercicios Anteriores		
			Exceso o Insuficiencia en la Actualización de la Hacienda Pública/Patrimonio		
			Resultado por Posición Monetaria		
			Resultado por Tenencia de Activos no Monetarios		
			Total Hacienda Pública/Patrimonio	\$ 37,540,138.83	\$ 37,728,355.20
			Total de Pasivo y Hacienda Pública/Patrimonio	\$ 37,718,211.53	\$ 37,736,092.92


Ing. Carlos Enrique Ramírez Escamilla
RECTOR


L.C.P. Shajalra Murrieta Villarreal
DIRECTOR DE ADMINISTRACIÓN Y FINANZAS



Sistema Estatal de Evaluación
Estado de Actividades
Universidad Tecnológica de San Luis Rio Colorado
Del 01 de enero al 30 de junio de 2015
(PESOS)

ETCA-I-01-A

TRIMESTRE: SEGUNDO DE 2015

	jun-15	dic-14
INGRESOS Y OTROS BENEFICIOS		
Ingresos de la Gestión:		
Impuestos		
Cuotas y Aportaciones de Seguridad Social		
Contribuciones de Mejoras		
Derechos		
Productos de Tipo Corriente ¹		
Aprovechamientos de Tipo Corriente		
Ingresos por Venta de Bienes y Servicios	\$ 1,607,408.17	255,047.37
Ingresos no Comprendidos en las Fracciones de la Ley de Ingresos Causados en Ejercicios Fiscales Anteriores Pendientes de Liquidación o Pago		
Participaciones, Aportaciones, Transferencias, Asignaciones, Subsidios y Otras Ayudas		
Participaciones y Aportaciones		
Transferencia, Asignaciones, Subsidios y Otras Ayudas	\$ 9,844,386.00	2,082,380.00
Otros Ingresos y Beneficios		
Ingresos Financieros		
Incremento por Variación de Inventarios		
Disminución del Exceso de Estimaciones por Pérdida o Deterioro u Obsolescencia		
Disminución del Exceso de Provisiones		
Otros Ingresos y Beneficios Varios	\$ 21,134.26	9,882.96
	\$ -	
Total de Ingresos y Otros Beneficios	\$ 11,472,928.43	2,347,310.33
GASTOS Y OTRAS PÉRDIDAS		
Gastos de Funcionamiento		
Servicios Personales	\$ 7,327,380.30	2,812,635.35
Materiales y Suministros	\$ 910,422.38	273,266.19
Servicios Generales	\$ 1,728,906.27	715,077.33
Transferencia, Asignaciones, Subsidios y Otras Ayudas		
Transferencias Internas y Asignaciones al Sector Público	\$ 8,700.00	8,272.72
Transferencias al Resto del Sector Público		
Subsidios y Subvenciones		
Ayudas Sociales		
Pensiones y Jubilaciones		
Transferencias a Fideicomisos, Mandatos y Contratos Análogos		
Transferencias a la Seguridad Social		
Donativos		
Transferencias al Exterior		
Participaciones y Aportaciones		
Participaciones		
Aportaciones		
Convenios		
Intereses, Comisiones y Otros Gastos de la Deuda Pública		
Intereses de la Deuda Pública		
Comisiones de la Deuda Pública		
Gastos de la Deuda Pública		
Costo por Coberturas		
Apoyos Financieros		
Otros Gastos y Pérdidas Extraordinarias		
Estimaciones, Depreciaciones, Deterioros, Obsolescencia y Amortizaciones	\$ 1,679,205.55	
Provisiones		
Disminución de Inventarios		
Aumento por Insuficiencia de Estimaciones por Pérdida o Deterioro y Obsolescencia		
Aumento por Insuficiencia de Provisiones		
Otros Gastos	\$ 22.80	7.55
Inversión Pública		
Inversión Pública no Capitalizable		
Total de Gastos y Otras Pérdidas	\$ 11,654,637.30	3,809,259.14
Resultados del Ejercicio (Ahorro/Desahorro)	-\$ 181,708.87	- 1,461,948.81

¹ No se incluyen: Utilidades e Intereses. Por regla de presentación se revelan como ingresos Financieros


A Corto Plazo

NO APLICA


A Mediano Plazo

INFORME SOBRE PASIVOS CONTINGENTES: Informar las obligaciones que tienen su origen en hechos específicos e independientes del pasado que en el futuro pueden ocurrir o no, y de acuerdo con lo que acontezca, desaparecen o se convierten en pasivos reales por ejemplo, juicios, garantías, avales, costos de planes de pensiones, jubilaciones, etc.

A Largo Plazo



Ing. Carlos Enrique Ramírez Escamilla
RECTOR



L.C.P. Shajaira Murieta Villarreal
DIRECTOR DE ADMINISTRACIÓN Y FINANZAS

SISTEMA ESTATAL DE EVALUACIÓN
NOTAS A LOS ESTADOS FINANCIEROS
UNIVERSIDAD TECNOLÓGICA DE SAN LUIS RIO COLORADO
AL 30 DE JUNIO DEL 2015

TRIMESTRE: SEGUNDO 2015

NOTAS A LOS ESTADOS FINANCIEROS

Con el propósito de dar cumplimiento a los artículos 46 y 49 de la Ley General de Contabilidad Gubernamental, los entes públicos deberán acompañar notas a los estados financieros cuyos rubros así lo requieran teniendo presente los postulados de revelación suficiente e importancia relativa con la finalidad, que la información sea de mayor utilidad para los usuarios

NOTAS DE DESGLOSE

A) Estado de Situación Financiera

ACTIVO

1.-Efectivo y Equivalentes

El siguiente rubro se integra de la información contable a junio 2015. El saldo que refleja la cuenta de Efectivo y Equivalente corresponde a los siguientes conceptos.

NOMBRE DE LA CUENTA	CONCEPTO	DICIEMBRE 2014	JUNIO 2015
Fondo Fijo de Caja		\$ 5,021.33	\$ 7,436.33
Bancos/Tesorería:			
Banamex MN 7001/0073586	Ingresos Propios	\$ 311,843.10	\$ 428,842.79
Banamex MN 7937939542	Recursos Federales (PROMEP)	\$ 61,214.67	\$ 820.43
Banamex MN 5584265506000092	Tarjeta Ejecutiva		\$ 0.00
Banamex MN 7000/7885030 Gto. Operación	Gastos de Operación Recursos Federales y Estatales	\$ 173,843.21	\$ 965,307.84
Banamex MN 7001/563117 S Y S	Sueldos y Salarios Recursos Federales y Estatales	\$ 81,000.32	\$ 9,038.67
Banamex MN 7873123036	Cta. de Inversión	\$ 1,296,525.80	\$ 2,618,337.92
Banamex MN 70028295535	Cta. de Inversión	\$ 0.00	\$ 0.00
Banamex MN 7873125304	Cta. de Inversión	\$ 0.00	\$ 0.00
Banamex 7003/5701328 PROMEP	Recursos Federales (PROMEP)	\$ 0.00	\$ 0.00
Banamex MN 7005/2944595 ING. PROP (CURSOS)	Ingresos Propios	\$ 60,666.00	\$ 167,812.00
Banamex MN 7006/2197798 Pagos Referenciados	Ingresos Propios	\$ 584,990.00	\$ 156,859.00
Banamex MN 7007/1574588 PROFOCIE	Recurso Federal (PROFOCIE)	\$ 1,104,116.85	\$ 67,258.53
Banamex MN 7006/2420063 FAC	RECURSO FEDERAL (FAC)	\$ 165,444.69	
Banamex MN 7007/1137943 PROEXOES	RECURSO FEDERAL (PROEXOES)	\$ 150.00	

SISTEMA ESTATAL DE EVALUACIÓN
NOTAS A LOS ESTADOS FINANCIEROS
UNIVERSIDAD TECNOLÓGICA DE SAN LUIS RIO COLORADO
AL 30 DE JUNIO DEL 2015

TRIMESTRE: SEGUNDO 2015

Banamex MN 7007/2219927 PRODEP	RECURSO FEDERAL (PRODEP)	\$ 10,005.38	
Total de Efectivo e Inversiones		\$ 3,854,821.35	\$ 4,421,713.51

2.- Derechos a recibir efectivo y equivalentes y bienes o servicios a recibir

Derechos a recibir efectivo y equivalentes

CONCEPTO	DIC 2014	JUN 2015
Deudores Diversos por Cobrar a Corto Plazo	67,062.26	75,863.63
Contribuciones por recuperar a Corto Plazo		12.59

3.-Bienes Disponibles para su Transformación o Consumo (inventarios)

NO APLICA PARA ESTE ORGANISMO

4.- Inversiones Financieras

NO APLICA PARA ESTE ORGANISMO

5.- Bienes Muebles, Inmuebles e Intangibles

CONCEPTO	DICIEMBRE 2014	JUNIO 2015
Bienes Informáticos	636,765.45	165,398.48
Equipos de Administración		42,994.69
Mobiliario y equipo para escuelas, laboratorios y talleres	12,465,301.37	874,254.87
Automóviles y Camiones	1,981,500.00	323,547.20
Maquinaria, Otros Equipos y Herramientas	110,931.54	
Software	293,378.82	17,100.00
(-) Depreciaciones Acumuladas	15,194,498.36	7,784,725.81

SISTEMA ESTATAL DE EVALUACIÓN
NOTAS A LOS ESTADOS FINANCIEROS
UNIVERSIDAD TECNOLÓGICA DE SAN LUIS RIO COLORADO
AL 30 DE JUNIO DEL 2015

TRIMESTRE: SEGUNDO 2015

Se han contratado pólizas de seguros para los siguientes Activos.

NUMERO	AUTO	SERIE	COMPAÑIA	NO. DE PÓLIZA	VIGENCIA		STATUS
					INICIAL	TERMINA	
1	TOYOTA HIGHLANDER	5TDZK3EH6CS059864	HDI Seguros	7-113400	18/04/2015	18/04/2016	POLIZA RENOVADA
02	NISSAN URVAN 15 PAS	JN1AE56S2CX016470	MAPFRE	4011500272163	02/06/2015	02/06/2016	POLIZA RENOVADA
03	NISSAN PICK UPS	3N6DD23T6CK029893	HDI Seguros	7-126747	28/03/2015	28/03/2016	POLIZA RENOVADA
04	TOYOTA HIACER	JTFSX23P4D6129765	HDI Seguros	7-117515	28/08/2014	28/08/2015	POLIZA RENOVADA
05	TOYOTA HIGHLANDER	5TDZK3EH1CS083747	HDI Seguros	7-117514	22/08/2014	22/08/2015	POLIZA RENOVADA
06	NISSAN TSURU	3N1EB31S7EK306196	HDI Seguros	7-127413	17/04/2015	17/04/2016	POLIZA RENOVADA
07	CAMION BLUE BIRD	1BAKCKA26F236673	HDI Seguros	7-125001	16/01/2015	16/01/2016	POLIZA RENOVADA

Pasivo

1.-Cuentas y Documentos por Pagar.

Es la provisión de los impuestos sobre la renta y obligaciones consolidadas que se conforman por los importes retenidos al personal directivo, administrativo y docente por las remuneraciones por un trabajo personal subordinado previsto en el Título IV, Capítulo I, Artículo 110, Fracción I, de la Ley del Impuesto Sobre la Renta, así como por el importes retenidos a personas físicas independientes.

CONCEPTO	DICIEMBRE 2014	JUNIO 2015
Retenciones y Contribuciones por pagar	0.00	171,580.36
Otros Pasivos a Corto Plazo	7,737.72	6,492.34



SISTEMA ESTATAL DE EVALUACIÓN
NOTAS A LOS ESTADOS FINANCIEROS
UNIVERSIDAD TECNOLÓGICA DE SAN LUIS RIO COLORADO
AL 30 DE JUNIO DEL 2015

CPCA-I-05

TRIMESTRE: SEGUNDO 2015

B) Estado de Actividades

Ingresos de Gestión

1.- Ingresos

RECURSOS	DICIEMBRE 2014	JUNIO 2015
Ingresos Federales	13,293,661.00	6,951,330.00
Ingresos Estatales	4,571,250.00	2,893,056.00
Ingresos Propios	2,547,041.20	1,628,542.43

NOTA: El subsidio del mes de enero del Estatal por la cantidad de \$423,750.00 corresponde al mes de diciembre del 2014.

2.- Otros Ingresos

Son los Ingresos Financieros por Intereses Ganados y el rubro es el siguiente:

INGRESOS FINANCIEROS	DICIEMBRE 2014	JUNIO 2015
Intereses Ganados	42,678.57	5,943.18

Gastos y Otras Pérdidas:

Nota: el saldo que arroja esta cuenta son los gastos financieros.

C) Estado de Flujo de Efectivo

1.- Efectivo y equivalentes

El análisis de los saldos inicial y final que figuran en la última parte del Estado de Flujo de Efectivo en la cuenta de efectivo y equivalentes es como sigue:

FLUJO DE EFECTIVO	DICIEMBRE 2014	JUNIO 2015
Efectivo y equivalentes	3,854,821.35	4,421,713.51



**SISTEMA ESTATAL DE EVALUACIÓN
NOTAS A LOS ESTADOS FINANCIEROS
UNIVERSIDAD TECNOLÓGICA DE SAN LUIS RIO COLORADO
AL 30 DE JUNIO DEL 2015**

CPCA-I-05

TRIMESTRE: SEGUNDO 2015

NOTAS DE GESTIÓN ADMINISTRATIVA

HISTORIA

El Subsistema de Universidades Tecnológicas, es educación pública dependiente de la SEP, específicamente de la Subsecretaría de Educación Superior a través de la Coordinación de Universidades Tecnológicas y fue creado en 1991, con la finalidad de ampliar y diversificar la oferta educativa tecnológica superior en México, basándose en un modelo académico de Francia, y en la Clasificación Internacional Normalizada de la Educación, para ofrecer al sector productivo Técnicos Superiores con mayor preparación académica y con un perfil más orientado a la práctica que la teoría, que cubra y fortalezca el eslabón entre el nivel directivo y el operativo dentro de las industrias y empresas, a partir de 2009 se ofrece educación con obtención de dos grados, Técnico Superior Universitario (2 años) e Ingeniero (1 año 8 Meses adicional).

Actualmente están 78 universidades tecnológicas distribuidas en 28 estados de la república, encontrándose 6 en el estado de Sonora, Hermosillo, Nogales, Obregón, Etchojoa, Puerto Peñasco y San Luis Río Colorado.

La Universidad Tecnológica de San Luis Río Colorado tiene como objetivo formar profesionales del nivel de Técnico Superior Universitario con una duración de dos años, así mismo ofrece la oportunidad de continuar sus estudios de ingeniería con una duración de 1 año 8 meses.

El tiempo de estudios se basa en un 70% de tiempo en prácticas de laboratorios/talleres o en empresas y un 30% en teoría, incluyendo 80% de asignaturas comunes en todo el subsistema y el 20% de las restantes, son acordes con las necesidades del sector productivo de la región, asegurándose de que la educación que se imparta, sea integral, para hacer posible el desarrollo de las aptitudes y capacidades de los alumnos, facilitando con esto su auto comprensión y ubicación sociocultural. Con dicha distribución del tiempo de estudio los Técnicos Superiores Universitarios que egresen tendrán las características de "Ser", "Saber" y "Saber hacer".

Desde el primero hasta el quinto cuatrimestre, los alumnos combinan en el aula, los talleres, y los laboratorios con actividades relacionadas con el sector empresarial, como las visitas de inducción, las visitas específicas y las estadías profesionales, con las que culmina el sexto cuatrimestre. Es aquí cuando los estudiantes se integran a los núcleos productivos, donde desarrollan proyectos supervisados tanto por la Universidad como por las empresas.

El Técnico Superior Universitario podrá combinar la formación básica de la Educación Superior en sus grados concurrentes, con funciones de gestión productiva, comercial, fiscal, administrativa y supervisión dentro de su nivel de competencia.



CPCA-I-05

**SISTEMA ESTATAL DE EVALUACIÓN
NOTAS A LOS ESTADOS FINANCIEROS
UNIVERSIDAD TECNOLÓGICA DE SAN LUIS RÍO COLORADO
AL 30 DE JUNIO DEL 2015**

TRIMESTRE: SEGUNDO 2015

A. Aspectos Cualitativos

Sección 1. Descripción Institucional.

1. Carreras que ofrece:

TSU en Mecatrónica Área de Automatización (modalidad bilingüe)
TSU en Mantenimiento Área Industrial
TSU en Procesos Alimentarios
TSU en Tecnologías de la Información y Comunicación
TSU en Desarrollo de Negocios Área de Mercadotecnia
TSU en Operaciones Comerciales Internacionales Área Clasificación Arancelaria y Despacho Aduanero (modalidad bilingüe)
Ing. Mecatrónica
Ing. en Procesos Bioalimentarios
Ing. en Electromecánica Industrial
Ing. en Tecnologías de la Información y Comunicación
Ing. en Desarrollo e Innovación Empresarial

2. Misión, visión y valores.

Misión Institucional

La Universidad Tecnológica de San Luis Río Colorado, es una institución educativa de nivel superior que forma integralmente personas con calidad profesional, contribuyendo con desarrollo social, tecnológico y económico de la región y del país, ofreciendo un modelo educativo innovador y pertinente de éxito, que propicia el desarrollo del capital humano, con habilidades intelectuales y morales que permite la vinculación con el sector productivo.

Visión Institucional

Ser la institución educativa con mayor crecimiento sostenido en el noroeste del país, debido a la vigencia y actualización de sus planes y programas, satisfaciendo plenamente las necesidades de los sectores productivos, a través de un sistema de vinculación permanente.

Lograr el reconocimiento como la universidad de mayor impacto en región e identificada como una institución de educación superior innovadora, competitiva, comprometida con el desarrollo social y el cuidado y protección del medio ambiente, alcanzando con ello ser la primera opción tanto para realizar estudios de nivel superior, como para proveer el personal técnico y profesional competente solicitado por las empresas regionales.



CPCA-I-05

**SISTEMA ESTATAL DE EVALUACIÓN
NOTAS A LOS ESTADOS FINANCIEROS
UNIVERSIDAD TECNOLÓGICA DE SAN LUIS RIO COLORADO
AL 30 DE JUNIO DEL 2015**

TRIMESTRE: SEGUNDO 2015

Valores hacia el ser humano

- Solidaridad
- Superación
- Compromiso institucional
- Ética
- Comunicación
- Ética
- Comunicación efectiva
- Calidad
- Trabajo en equipo
- Liderazgo
- Responsabilidad
- Respeto

Valores hacia la sociedad

- Transparencia
- Espíritu de servicios
- Compromiso con la comunidad
- Cuidado del medio ambiente
- Rendición de cuentas

Objetivo Social:

Brindar una educación de excelencia académica, buscando de manera permanente la formación de los estudiantes en las áreas del Saber, Saber Hacer y Saber Ser, logrando con ello personas aptas y competentes, no solo en áreas profesionales, sino también las humanas, que permitan la rápida inclusión de los egresados al campo laboral.

Objetivos Institucionales

Objetivo No.1.

Llevar a cabo acciones que fortalezcan los sistemas de vinculación vigentes, que aseguren la pertinencia y actualización de los planes de estudio con base en competencias profesionales, que permitan la rápida inclusión de los egresados al campo laboral.

Objetivo No.2.

Brindar una educación de excelencia académica, buscando de manera permanente la formación de los estudiantes en las áreas del Saber, Saber Hacer y Saber Ser, logrando con ello personas aptas y competentes, no solo en áreas profesionales, sino también las humanas.

**SISTEMA ESTATAL DE EVALUACIÓN
NOTAS A LOS ESTADOS FINANCIEROS
UNIVERSIDAD TECNOLÓGICA DE SAN LUIS RIO COLORADO
AL 30 DE JUNIO DEL 2015**

TRIMESTRE: SEGUNDO 2015

Objetivo No. 3.

Promover esquemas de desarrollo Personal y profesional para directivos, docentes y personal de apoyo a la educación, involucrando la participación social para darle pertinencia a los resultados educativos.

Objetivo No. 4.

Fomentar las actividades culturales, deportivas, recreativas y humanas en la comunidad universitaria, que contribuyan en la formación integral de los estudiantes.

Objetivo No. 5.

Desarrollar en los alumnos el sentido de responsabilidad y la urgente toma de conciencia sobre la necesidad de prestar atención a los problemas del medio ambiente, para asegurar que se adopten medidas adecuadas para su conservación y preservación.

BASES DE PREPARACIÓN DE ESTADOS FINANCIEROS

Los Estados Financieros y la información emanada de la contabilidad se sujeta a criterios de utilidad, confiabilidad, relevancia, comprensibilidad y de comparación, así como a otros atributos asociados a cada uno de ellos, como oportunidad, veracidad, representatividad, objetividad, suficiencia, posibilidad de predicción e importancia relativa, con el fin de alcanzar la modernización y armonización que la Ley General de Contabilidad Gubernamental determina.

Los registros se efectúan considerando la base acumulativa para la integración de la información presupuestaria y contable. La contabilización de las transacciones de gastos se lleva a cabo conforme a la fecha de su realización y la del ingreso se registra cuando existe jurídicamente el derecho de cobro.

El sistema facilita el reconocimiento de las operaciones de ingresos, gastos, activos, pasivos y patrimonio.

Los Estados Financieros están apegados a la Ley General de Contabilidad Gubernamental y al Manual de Contabilidad Gubernamental.

Responsabilidad Sobre la Presentación Razonable de la Información Contable

"Bajo protesta de decir verdad declaramos que los Estados Financieros y sus notas, son razonablemente correctos y son responsabilidad del emisor".



Ing. Carlos Enrique Ramírez Escamilla
Rector



L.C.P. Shajaira Murrieta Villarreal
Director de Administración Y Finanzas

(PESOS)

TRIMESTRE: SEGUNDO DE 2015

Concepto	Saldo Inicial 1	Cargos del Periodo 2	Abonos del Periodo 3	Saldo Final 4 (1+2-3)	Variación del Periodo (4-1)
ACTIVO					
Activo Circulante					
Efectivo y Equivalentes	3,854,821.35	39,178,173.29	38,611,281.13	4,421,713.51	566,892.16
Derechos a Recibir Efectivo o Equivalentes	67,062.26	11,709,910.72	11,701,096.76	75,876.22	8,813.96
Derechos a Recibir Bienes o Servicios	342,951.44	73,900.12	411,577.32	5,274.24	337,677.20
Inventarios					
Almacenes					
Estimación por Pérdida o Deterioro de Activos Circulantes					
Otros Activos Circulantes					
Activo No Circulante					
Inversiones Financieras a Largo Plazo					
Derechos a Recibir Efectivo o Equivalentes a Largo Plazo					
Bienes Inmuebles, Infraestructura y Construcciones en Proceso	24,088,900.95	-	-	24,088,900.95	-
Bienes Muebles	15,194,498.36	1,406,195.24	-	16,600,693.60	1,406,195.24
Activos Intangibles	293,378.82	17,100.00	-	310,478.82	17,100.00
Depreciación, Deterioro y Amortización Acumulada de Bienes	- 6,105,520.26	-	1,679,205.55	- 7,784,725.81	- 1,679,205.55
Activos Diferidos					
Estimación por Pérdida o Deterioro de Activos no Circulantes					
Otros Activos no Circulantes					

Ing. Carlos Enrique Ramírez Escamilla
RECTOR

LC.P. Shajalra Murrieta Villarreal
DIRECTOR DE ADMINISTRACIÓN Y FINANZAS



Sistema Estatal de Evaluación
Estado Analítico de la Deuda y Otros Pasivos
Universidad Tecnológica de San Luis Río Colorado
al 30 de junio de 2015
(PESOS)

ETCA-I-07

TRIMESTRE: SEGUNDO DE 2015

DENOMINACIÓN DE LAS DEUDAS	MONEDA DE CONTRATACIÓN	INSTITUCIÓN O PAÍS ACREEDOR	SALDO INICIAL DEL PERIODO	SALDO FINAL DEL PERIODO
DEUDA PÚBLICA				
Corto Plazo				
Deuda Interna				
Instituciones de Crédito				
Títulos y Valores				
Arrendamientos Financieros				
Deuda Externa				
Organismos Financieros Internacionales				
Deuda Bilateral				
Títulos y Valores				
Arrendamientos Financieros				
<i>Subtotal Corto Plazo</i>				
Largo Plazo				
Deuda Interna				
Instituciones de Crédito				
Títulos y Valores				
Arrendamientos Financieros				
Deuda Externa				
Organismos Financieros Internacionales				
Deuda Bilateral				
Títulos y Valores				
Arrendamientos Financieros				
<i>Subtotal Largo Plazo</i>				
Otros Pasivos	7737.72	11,291,112.74	11,461,447.72	178,072.70
Total Deuda y Otros Pasivos				

NOTA: el saldo de la cuenta de otros pasivos lo forman las Retenciones y contribuciones por pagar a corto plazo y la cuenta de otros pasivos a corto plazo.

Ing. Carlos Enrique Ramírez Escamilla
RECTOR

L.C.P. Shajaira Murrieta Villarreal
DIRECTOR DE ADMINISTRACIÓN Y FINANZAS



TRIMESTRE: SEGUNDO DE 2015

Rubros de los Ingresos	Ingresos Estimado Original Anual (1)	Ampliaciones y Reducciones (+ ó -) (2)	Ingresos Modificado Anual (3= 1 +2)	Ingresos Devengado Anual (4)	Ingresos Recaudado Anual (5)	Ingresos Devengado Trimestral (6)	Ingresos Recaudado Trimestral (7)	Variación Vs Original (8= 5 - 1)	% de Avance Anual (9= 5/1)
Saldo Inicial Caja y Bancos	\$3,854,821.35								
1 Impuestos									
2 Cuotas y Aportaciones de Seguridad Social									
3 Contribuciones de Mejoras									
4 Derechos									
5 Productos									
Confiante									
Capital									
6 Aprovechamientos									
Confiante									
Capital									
7 Ingresos por Ventas de Bienes y Servicios	2,788,698.00		2,788,698.00	1,547,734.00	1,628,542.43	858,114.00	983,321.65	1,160,156.57	42%
8 Participaciones y Aportaciones									
9 Otras Ayudas FEDERALES	13,293,661.00		13,293,661.00	6,951,330.00	6,951,330.00	3,475,665.00	3,475,665.00	6,342,331.00	48%
10 Ingresos Derivados de Financiamientos	4,938,612.00		4,938,612.00	2,469,306.00	2,893,056.00	1,234,653.00	1,243,579.83	2,045,556.00	41%
Total	21,020,971.00		21,020,971.00	10,968,370.00	11,472,828.43	5,568,432.00	5,702,566.48	9,548,042.57	

[Handwritten Signature]

Ing. Carlos Enrique Ramírez Escamilla
RECTOR

[Handwritten Signature]
C.P. Shajaira Robles Villarreal
DIRECTOR DE ADMINISTRACIÓN Y FINANZAS





Sistema Estatal de Evaluación
Conciliación entre los Ingresos Presupuestarios y Contables
Universidad Tecnológica de San Luis Río Colorado
al 30 de junio de 2015

ETCA-II-08-A

(PESOS)

TRIMESTRE: SEGUNDO DE 2015

1. Ingresos Presupuestarios		\$	10,968,370.00
(MAS)			
2. Ingresos contables no presupuestarios		\$	504,558.43
Incremento por variación de inventarios	0.00		
Disminución del exceso de estimaciones por pérdida o deterioro u obsolescencia	0.00		
Disminución del exceso de provisiones	0.00		
Otros Ingresos y beneficios varios	0.00		
Otros Ingresos contables no presupuestarios	\$	504,558.43	
(MENOS)			
3. Ingresos presupuestarios no contables			0.00
Productos de capital	0.00		
Aprovechamientos de capital	0.00		
Ingresos derivados de financiamientos	0.00		
Otros Ingresos presupuestarios no contables	0.00		
4. Ingresos Contables (4= 1 + 2 - 3)		\$	11,472,928.43

Ing. Carlos Enrique Ramírez Escamilla
RECTOR

L.C.P. Shajaira Murrleta Villarreal
DIRECTOR DE ADMINISTRACIÓN Y FINANZAS





Sistema Estatal de Evaluación
Estado Analítico del Ejercicio Presupuesto de Egresos
Clasificación por Objeto del Gasto (Capítulo y Concepto)
Universidad Tecnológica de San Luis Río Colorado
Del 1 de abril al 30 de Junio de 2015
(PESOS)

ETCA-II-09

TRIMESTRE: SEGUNDO DE 2015

Ejercicio del Presupuesto	Egresos Aprobado Anual (1)	Ampliaciones/Reducciones (2)	Egresos Modificado Anual (3=1+2)	Egresos Devengado Anual (4)	Egresos Pagado Anual (5)	Egresos Devengado Trimestral (6)	Egresos Pagado Trimestral (7)	Subejercicio (8 = 3 - 4)	% Avance Anual (9 = 4/3)
1000 Servicios Personales	15,652,426.00		15,652,426.00	7,327,380.30	7,327,380.30	3,542,160.00	3,542,160.00	8,325,045.70	47%
2000 Materiales y Suministros	1,169,885.00		1,169,885.00	910,422.38	910,422.38	241,589.00	241,589.00	259,462.62	78%
3000 Servicios Generales	5,940,022.00		5,940,022.00	1,728,906.27	1,728,906.27	663,038.00	663,038.00	4,211,115.73	28%
4000 Transferencias, Asignaciones, Subsidios y Otras Ayudas				8,700.00	8,700.00			8,700.00	0%
5000 Bienes Muebles, Inmuebles e Intangibles	5,207,506.00		5,207,506.00	1,423,295.24	1,423,295.24	110,045.00	110,045.00	3,784,210.76	27%
6000 Inversión Pública									
7000 Inversiones Financieras y Otras Provisiones									
8000 Participaciones y Aportaciones									
9000 Deuda Pública									
Total del Gasto	27,969,839.00		27,969,839.00	11,398,704.19	11,398,704.19	4,556,832.00	4,556,832.00	16,571,134.81	

Ing. Carlos Enrique Ramirez Escamilla
RECTOR

L.C.P. Shajaja Murrieta Villarreal
DIRECTOR DE ADMINISTRACIÓN Y FINANZAS



TRIMESTRE: SEGUNDO DE 2015

Partida/Descripción	Egresos Aprobado Anual (1)	Ampliaciones/Reducciones (2)	Egresos Modificado Anual (3=1+2)	Egresos Devengado Anual (4)	Egresos Pagado Anual (5)	Egresos Devengado Trimestral (6)	Egresos Pagado Trimestral (7)	Subejercicio (8 = 3 - 4)	% Avance Anual (9= 4/3)
1000	15,652,426		15,652,426	7,327,380.30	7,327,380.30	3,542,160.00	3,542,160.00	8,325,046.70	49%
1100	8,923,480		8,923,480	3,943,934.33	3,943,934.33	1,693,113.00	1,693,113.00	4,879,545.67	40%
113	8,923,480		8,923,480	3,943,934.33	3,943,934.33	1,693,113.00	1,693,113.00	4,879,545.67	40%
11301	8,533,194		8,533,194	3,813,881.66	3,813,881.66	1,541,072.00	1,541,072.00	4,719,312.34	40%
11308	390,286		390,286	130,052.67	130,052.67	52,041.00	52,041.00	260,233.33	40%
1200	3,479,167		3,479,167	1,973,589.09	1,973,589.09	870,874.00	870,874.00	1,505,577.91	44%
122	3,479,167		3,479,167	1,973,589.09	1,973,589.09	870,874.00	870,874.00	1,505,577.91	44%
12201	3,479,167		3,479,167	1,973,589.09	1,973,589.09	870,874.00	870,874.00	1,505,577.91	44%
1300	1,714,560		1,714,560	438,343.47	438,343.47	438,343.00	438,343.00	1,276,216.53	100%
132	1,714,560		1,714,560	438,343.47	438,343.47	438,343.00	438,343.00	1,276,216.53	100%
13201	541,487		541,487	321,037.86	321,037.86	321,038.00	321,038.00	220,449.14	100%
13202	1,173,073		1,173,073	117,305.61	117,305.61	117,306.00	117,306.00	1,055,767.39	100%
1400	1,113,102		1,113,102	857,287.11	857,287.11	568,570.00	568,570.00	255,814.89	65%
141	1,113,102		1,113,102	857,287.11	857,287.11	568,570.00	568,570.00	255,814.89	65%
14106	1,113,102		1,113,102	857,287.11	857,287.11	568,570.00	568,570.00	255,814.89	65%
1500	422,117		422,117	114,226.30	114,226.30	71,259.00	71,259.00	307,890.70	62%
152									
15201									
154	174,973		174,973	44,362.31	44,362.31	17,169.00	17,169.00	130,610.69	39%
15402	174,973		174,973	44,362.31	44,362.31	17,169.00	17,169.00	130,610.69	39%
159	247,144		247,144	69,863.99	69,863.99	54,091.00	54,091.00	177,280.01	77%
15901	247,144		247,144	69,863.99	69,863.99	54,091.00	54,091.00	177,280.01	77%
Total del Gasto	15,652,426		15,652,426	7,327,380.30	7,327,380.30	3,542,160.00	3,542,160.00	8,325,046.70	

Ing. Carlos Enrique Ramírez Escamilla
RECTOR

L.C.P. Shajaira Muñeta Villarreal
DIRECTOR DE ADMINISTRACIÓN Y FINANZAS

Sistema Estatal de Evaluación
Estado Analítico del Ejercicio Presupuesto de Egresos
Por Partida del Gasto
Universidad Tecnológica de San Luis Rio Colorado
del 1 de abril al 30 de junio de 2015
(PESOS)



TRIMESTRE: SEGUNDO DE 2015

Partida/Descripción	Ejercicio del Presupuesto	Egresos Aprobado Anual (1)	Ampliaciones/Reducciones (2)	Egresos Modificado Anual (3=1+2)	Egresos Devengado Anual (4)	Egresos Pagado Anual (5)	Egresos Devengado Trimestre (6)	Egresos Pagado Trimestre (7)	Subejercicio (8 = 3 - 4)	% Avance Anual (9 = 4/3)
2000										
2100	Materiales y suministros	1,169,886		1,169,886	910,422	910,422	241,689.00	241,689.00	\$ 259,463.59	78%
211	Materiales de administración	774,241		774,241	551,654	551,654	98,993.00	98,993.00	\$ 222,686.92	71%
21101	Materiales, útiles y equipos menores de oficina	36,905		36,905	33,218	33,218	13,518.00	13,518.00	\$ 3,686.70	90%
21101	Materiales, útiles y equipos menores de oficina	36,905		36,905	33,218	33,218	13,518.00	13,518.00	\$ 3,686.70	90%
212	Materiales y útiles de impresión y reproducción	165,804		165,804	152,904	152,904	52,855.00	52,855.00	\$ 12,900.16	91%
21201	Materiales y útiles de impresión y reproducción	165,804		165,804	152,904	152,904	52,855.00	52,855.00	\$ 12,900.16	91%
213	Material estadístico y geográfico									55%
21301	Material estadístico y geográfico									55%
214	Materiales, útiles y equipos menores de tecnologías de la información	5,100		5,100	5,100	5,100				65%
21401	Materiales y útiles para el procesamiento de equipos y bienes informáticos	5,100		5,100	5,100	5,100				65%
215	Material impreso e información digital	38,424		38,424	587	587	581.00	581.00	\$ 37,837.00	2%
21501	Material para información	38,424		38,424	587	587	581.00	581.00	\$ 37,837.00	2%
216	Material de limpieza	67,312		67,312	61,260	61,260	28,957.00	28,957.00	\$ 6,052.06	91%
21601	Material de limpieza	67,312		67,312	61,260	61,260	28,957.00	28,957.00	\$ 6,052.06	91%
217	Materiales y útiles de enseñanza	460,696		460,696	298,485	298,485			\$ 162,211.00	65%
21701	Materiales educativos	460,696		460,696	298,485	298,485			\$ 162,211.00	65%
218	Materiales para el registro e identificación de bienes y personas				3,082	3,082	3,082.00	3,082.00	\$ 3,082.00	100%
21802	Emisión de licencias de conducir				3,082	3,082	3,082.00	3,082.00	\$ 3,082.00	100%
2200	Alimentos y utensilios	28,162		28,162	27,635	27,635	12,553.00	12,553.00	\$ 526.72	98%
221	Productos alimenticios para personas	27,485		27,485	25,882	25,882	12,553.00	12,553.00	\$ 1,602.74	94%
22101	Productos alimenticios para el personal de las instalaciones	23,663		23,663	24,500	24,500	12,553.00	12,553.00	\$ 837.25	104%
22106	Adquisición de agua potable	3,622		3,622	1,382	1,382			\$ 2,440.00	36%
223	Utensilios para el servicio de alimentación	677		677	1,753	1,753			\$ 1,076.02	259%
22301	Utensilios para el servicio de alimentación	677		677	1,753	1,753			\$ 1,076.02	259%
2400	Materiales y artículos de construcción y de reparación	31,038		31,038	15,084	15,084	2,072.00	2,072.00	\$ 15,954.31	49%
241	Productos minerales no metálicos	50		50					\$ 50.00	0%
24101	Productos minerales no metálicos	50		50					\$ 50.00	0%
246	Material eléctrico y electrónico	30,988		30,988	15,084	15,084	2,072.00	2,072.00	\$ 15,904.31	49%
24601	Material eléctrico y electrónico	30,988		30,988	15,084	15,084	2,072.00	2,072.00	\$ 15,904.31	49%
2500	Productos químicos, farmacéuticos y de laboratorio	26,921		26,921	3,399	3,399	1,450.00	1,450.00	\$ 23,521.52	13%
255	Materiales, accesorios y suministros de laboratorio	26,921		26,921	3,399	3,399	1,450.00	1,450.00	\$ 23,521.52	13%
25501	Materiales, accesorios y suministros de laboratorio	26,921		26,921	3,399	3,399	1,450.00	1,450.00	\$ 23,521.52	13%
2600	Combustibles, lubricantes y aditivos	137,050		137,050	140,040	140,040	58,767.00	58,767.00	\$ 2,990.04	102%
261	Combustibles, lubricantes y aditivos	137,050		137,050	140,040	140,040	58,767.00	58,767.00	\$ 2,990.01	102%
26101	Combustibles	137,050		137,050	140,040	140,040	58,767.00	58,767.00	\$ 2,990.01	102%
2700	Vestuarios, blancos, prendas de producción y artículos deportivos	40,934		40,934	40,958	40,958	893.00	893.00	\$ 24.19	100%

271	Vestuario y uniformes	40,934	39,985	893,00	893,00	\$	948,80	56%
27101	Vestuario y uniformes	40,934	39,985	893,00	893,00	\$	948,80	56%
272	Prendas de seguridad y protección personal	-	-	-	-	\$	-	-
27201	Prendas de seguridad y protección personal	-	-	-	-	\$	-	-
273	Artículos Deportivos	-	973	-	-	\$	972,99	98%
27301	Artículos Deportivos	-	973	-	-	\$	972,99	98%
2900	Herramientas, refacciones y accesorios menores	131,540	128,670	66,862,00	66,862,00	\$	2,870,35	103%
291	Herramientas menores	9,313	9,557	9,557	9,557	\$	244,32	103%
29101	Herramientas menores	9,313	9,557	9,557	9,557	\$	244,32	103%
292	Refacciones y Accesorios Menores de Edificios	-	-	-	-	\$	-	-
29201	Refacciones y Accesorios Menores de Edificios	-	-	-	-	\$	-	-
293	Refacciones y Accesorios menores de mobiliario y equipo de administración, educacional y recreativo	4,912	-	-	-	\$	4,912,00	0%
29301	Refacciones y Accesorios menores de mobiliario y equipo de administración, educacional y recreativo	4,912	-	-	-	\$	4,912,00	0%
294	Refacciones y accesorios menores de equipo de computo y tecnologías de la información	117,315	107,114	57,862,00	57,862,00	\$	10,201,29	91%
29401	Refacciones y accesorios menores de equipo de computo y tecnologías de la información	117,315	107,114	57,862,00	57,862,00	\$	10,201,29	91%
296	Refacciones y accesorios menores de Equipo de Transporte	-	11,999	9,000,00	9,000,00	\$	11,998,62	-
29601	Refacciones y accesorios menores de Equipo de Transporte	-	11,999	9,000,00	9,000,00	\$	11,998,62	-
Total del Gasto		1,169,886	910,422	241,589,00	241,589,00	\$	259,403,59	

Ing. Carlos Enrique Ramírez Escamilla
RECTOR

L.C.P. Shajira Myrieta Villarreal
DIRECTOR DE ADMINISTRACIÓN Y FINANZAS





Sistema Estatal de Evaluación
Estado Analítico del Ejercicio Presupuesto de Egresos
Por Partida del Gasto
Universidad Tecnológica de San Luis Río Colorado
del 1 de abril al 30 de junio de 2015
(PESOS)

ETCA-II-09-A

TRIMESTRE: SEGUNDO DE 2015

Partida/Descripción	Ejercicio del Presupuesto	Egresos Aprobado Anual (1)	Ampliaciones/Reducciones (2)	Egresos Modificado Anual (3=1+2)	Egresos Devengado Anual (4)	Egresos Pagado Anual (5)	Egresos Devengado Trimestre (6)	Egresos Pagado Trimestre (7)	Subejercicio (8 = 3 - 4)	% Avance Anual (9 = 4/3)
3000	Servicios generales	5,940,027		5,940,027	1,728,906	1,728,906	663,038.00	663,038.00	4,211,121	29%
3100	Servicios básicos	1,784,863		1,784,863	164,372	164,372	101,900	101,900	1,620,491	9%
311	Energía eléctrica	1,698,882		1,698,882	109,191	109,191	77,572	77,572	1,589,691	8%
31102	Energía eléctrica a escuelas	1,698,882		1,698,882	109,191	109,191	77,572	77,572	1,589,691	6%
313	Agua	22,529		22,529	7,985	7,985	7,351	7,351	14,544	35
31301	Agua	22,529		22,529	7,985	7,985	7,351	7,351	14,544	35%
314	Telefonía tradicional	34,622		34,622	23,835	23,835	11,713	11,713	10,787	69%
31401	Telefonía tradicional	34,622		34,622	23,835	23,835	11,713	11,713	10,787	69%
315	Telefonía celular	17,785		17,785	9,401	9,401	4,539	4,539	8,384	53%
31501	Telefonía celular	8,354		8,354	9,401	9,401	4,539	4,539	(1,047)	113%
317	Servicio de acceso a Internet, redes y procesamiento de información									
31701	Servicio de acceso a Internet, redes y procesamiento de información	9,431		9,431						0%
318	Servicios postales y telegráficos	11,045		11,045	13,960	13,960	425	425	9,431	0%
31801	Servicio postal	11,045		11,045	13,960	13,960	425	425	(2,915)	126%
3200	Servicio de arrendamiento de Edificios	92,361		92,361	97,113	97,113	68,620	68,620	(2,915)	126%
322	Arrendamiento de Edificios	3,000		3,000	14,890	14,890	11,890	11,890	(4,752)	105%
32201	Arrendamiento de Edificios	3,000		3,000	14,890	14,890	11,890	11,890	(11,890)	466%
323	Arrendamiento de mobiliario y equipo de administración, educacional y recreativo	50,011		50,011	46,734	46,734	21,241	21,241	(11,890)	465%
32302	Arrendamiento de bienes y equipos informáticos	50,011		50,011	46,734	46,734	21,241	21,241	3,277	93%
325	Arrendamiento de equipo de transporte	15,150		15,150					3,277	93%
32501	Arrendamiento de equipo de transporte	15,150		15,150					15,150	0%
327	Arrendamiento de activos intangibles	24,200		24,200					15,150	0%
32701	Patentes, regalías y otros servicios profesionales, científicos, técnicos y otros servicios	24,200		24,200					(11,289)	147%
3300	Servicios legales, de contabilidad, auditorías y relacionados	188,384		188,384	82,013	82,013	30,392	30,392	(11,289)	147%
331	Servicios legales, de contabilidad, auditorías y relacionados	188,384		188,384	82,013	82,013	30,392	30,392	1,190,764	27%
33101	Servicios legales, de contabilidad, auditorías y relacionados	188,384		188,384	82,013	82,013	30,392	30,392	108,371	44%
333	Servicios de consultoría en tecnologías de la información	27,117		27,117	50,123	50,123	21,692	21,692	108,371	44%
33301	Servicios de informática	27,117		27,117	50,123	50,123	21,692	21,692	(23,006)	185%
33302	Servicios de consultorías				50,123	50,123	21,692	21,692	(23,006)	185%
334	Servicios de capacitación	912,841		912,841	73,348	73,348	1,624	1,624	839,493	8%
33401	Servicios de capacitación	912,841		912,841	73,348	73,348	1,624	1,624	839,493	8%
336	Servicios de apoyo administrativo, traducción, fotocopiado e impresión	161,945		161,945	151,641	151,641	11,641	11,641	10,304	94%
33603	Impresiones y publicaciones oficiales	161,945		161,945	151,641	151,641	11,641	11,641	10,304	94%
33605	Licitaciones, convenios y convocatorias									
338	Servicios de vigilancia	335,730		335,730	78,128	78,128	39,064	39,064	257,602	23%
33801	Servicios de vigilancia	335,730		335,730	78,128	78,128	39,064	39,064	257,602	23%

3400	Servicios financieros, bancarios y comerciales	174,651	109,101	38,215	65,550	62%
341	Servicios Financieros, bancarios		2,849	628	(2,849)	
34101	Servicios Financieros, bancarios		2,849	628	(2,849)	
344	Seguros de responsabilidad patrimonial y fianzas	167,384	106,252	37,686	61,132	63%
34401	Seguros de responsabilidad patrimonial y fianzas	167,384	106,252	37,686	61,132	63%
347	Fletes y maniobras	7,267	-	7,267	-	0%
34701	Fletes y maniobras	7,267	-	7,267	-	0%
3500	Servicios mantenimiento y conservación e instalación	1,570,187	378,638	138,759	1,191,549	24%
351	Conservación y mantenimiento menor de inmuebles	1,291,921	242,984	72,884	1,048,937	19%
35101	Mantenimiento y conservación de inmuebles	1,291,921	242,984	72,884	1,048,937	19%
352	Instalación, reparación y mantenimiento de mobiliario y equipo de administración, educacional y recreativo	1,624	2,964	1,340	(1,340)	183%
35201	Mantenimiento y conservación de mobiliario y equipo		2,964	1,340	(2,964)	
35202	Manl y conservación de mob y eq para esc. Lab y talleres	1,624	2,964	1,340	(2,964)	
355	Reparación y mantenimiento de equipo de transporte	38,710	45,650	21,787	1,624	
35501	Mantenimiento de equipo de transporte	38,710	45,650	21,787	1,624	
358	Servicios de limpieza y manejo de desechos	237,932	87,040	42,748	(6,940)	118%
35801	Servicios de limpieza y manejo de desechos	237,932	87,040	42,748	(6,940)	118%
359	Servicios de jardinería y fumigación	237,932	87,040	42,748	150,892	37%
35901	Servicios de jardinería y fumigación		87,040	42,748	150,892	37%
3600	Servicios de comunicación social y publicidad	37,343	11,351	-	-	
361	Difusión por radio, televisión y otros medios de mensajes sobre programas y actividades gubernamentales	35,190	11,351	-	25,093	30%
36101	Difusión por radio, televisión y otros medios de mensajes sobre programas y actividades gubernamentales	35,190	11,351	-	25,093	30%
362	Difusión por radio, televisión y otros medios de mensajes comerciales	2,153	-	-	-	
36201	Difusión por radio, televisión y otros medios de mensajes comerciales	2,153	-	-	-	
3700	Servicios de traslado y viáticos	490,925	430,706	174,469	2,153	0%
371	Pasajes aéreos	290,720	247,467	95,656	60,219	88%
37101	Pasajes aéreos	290,720	247,467	95,656	43,253	85%
372	Pasajes terrestres	22,260	247,467	95,656	43,253	85%
37201	Pasajes terrestres	22,260	35,147	13,420	(12,887)	158%
376	Viáticos en el país	22,260	35,147	13,420	(12,887)	158%
37501	Viáticos en el país	126,608	132,920	58,350	(6,312)	105%
37502	Gastos de camino	106,048	114,700	50,250	(8,652)	106%
378	Viáticos en el extranjero	20,560	18,220	8,100	2,340	88%
37601	Viáticos en el extranjero	39,277	4,572	1,532	34,705	12%
379	Otros servicios de traslado y hospedaje	12,060	4,572	1,532	34,705	12%
37901	Cuotas	12,060	10,600	5,510	1,460	88%
3800	Servicios oficiales	150,350	93,013	36,963	57,337	62%
381	Gastos de ceremonial	31,818	38,876	35,030	(7,058)	122%
38101	Gastos de ceremonial	31,818	38,876	35,030	(7,058)	122%
382	Gastos de orden social y cultural	45,000	38,876	783	2,013	96%
38201	Gastos de orden social y cultural	45,000	42,987	783	2,013	96%
383	Congresos y convenciones	45,000	42,987	783	2,013	96%
38301	Congresos y convenciones	73,532	11,150	1,150	62,382	15%
384	Exposiciones	73,532	11,150	1,150	62,382	15%
38401	Exposiciones	-	-	-	-	

3900	Otros servicios generales	13,330	13,330	9,359	9,359	3,971	3,971	70%
392	Impuestos y derechos	13,330	13,330	9,359	9,359	3,971	3,971	70%
39201	Impuestos y derechos	13,330	13,330	9,359	9,359	3,971	3,971	70%
	Total del Gasto	59,40,027	59,40,027	1,728,905	1,728,906	663,038	4,211,121	


 L.C.P. Shajala Murrieta-Villarreal
 DIRECTOR DE ADMINISTRACIÓN Y FINANZAS


 Ing. Carlos Enrique Ramirez Escamilla
 RECTOR



TRIMESTRE: SEGUNDO DE 2015

Partida/Descripción	Ejercicio del Presupuesto	Egresos Aprobado Anual (1)	Ampliaciones/ (Reducciones) (2)	Egresos Modificado Anual (3=1+2)	Egresos Devengado Anual (4)	Egresos Pagado Anual (5)	Egresos Devengado Trimestral (6)	Egresos Pagado Trimestral (7)	Subejercicio (8 = 3 - 4)	% Avance Anual (9= 4/3)
4000	Transferencias, asignaciones, subsidios y otras ayudas	-	-	-	\$ 8,700.00	\$ 8,700.00	-	-	8,700.00	
4300	Subsidios y Subvenciones	-	-	-	\$ 8,700.00	\$ 8,700.00	-	-	8,700.00	
439	Otros subsidios	-	-	-	\$ 8,700.00	\$ 8,700.00	-	-	8,700.00	
43901	Subsidios para capacitación y becas	-	-	-	\$ 8,700.00	\$ 8,700.00	-	-	8,700.00	
4400	Ayudas sociales	-	-	-	\$ 8,700.00	\$ 8,700.00	-	-	8,700.00	
442	Becas y otras ayudas para programas de capacitación	-	-	-	\$ 8,700.00	\$ 8,700.00	-	-	8,700.00	
44201	Becas educativas	-	-	-	\$ 8,700.00	\$ 8,700.00	-	-	8,700.00	
44203	Becas de Educación Media y Superior	-	-	-	\$ 8,700.00	\$ 8,700.00	-	-	8,700.00	
44204	Fomento deportivo	-	-	-	\$ 8,700.00	\$ 8,700.00	-	-	8,700.00	
	Total del Gasto	-	-	-	\$ 8,700.00	\$ 8,700.00	-	-	\$ 8,700.00	

Ing. Carlos Enrique Ramírez Escamilla
RECTOR

LC.P. Shajana Murrieta Villarreal
DIRECTOR DE ADMINISTRACIÓN Y FINANZAS



UTSUNG
Universidad Tecnológica
de San Luis Rio Colorado



Sistema Estatal de Evaluación
Estado Analítico del Ejercicio Presupuesto de Egresos
Por Partida del Gasto
Universidad Tecnológica de San Luis Río Colorado
del 1 de abril al 30 de junio de 2015
(PESOS)

ETCA-II-09-A

TRIMESTRE: SEGUNDO DE 2015

Partida/Descripción	Ejercicio del Presupuesto	Egresos Aprobado Anual (1)	Ampliaciones/Reducciones (2)	Egresos Modificado Anual (3=1+2)	Egresos Devengado Anual (4)	Egresos Pagado Anual (5)	Egresos Devengado (6)	Egresos Pagado (7)	Subejercicio (8 = 3 - 4)	% Avance Anual (9 = 4/3)
5000	Bienes muebles, inmuebles e intangibles	5,207,505		5,207,505	1,423,295.24	1,423,295.24	110,045.00	110,045.00	3,784,209.76	27%
5100	Mobiliario y equipo de administración	4,856,827		4,856,827	1,082,648.04	1,082,648.04	110,045.00	110,045.00	3,774,178.96	22%
511	Muebles de oficina y estantería	8,000		8,000					8,000.00	0%
51101	Muebles de oficina y estantería	8,000		8,000					8,000.00	0%
513	Bienes artísticos, culturales y científicos	-		-					-	
51301	Bienes artísticos, culturales y científicos	-		-					-	
515	Equipo de cómputo y de tecnologías de la información	336,118		336,118	165,398.48	165,398.48	110,045.00	110,045.00	170,719.52	49%
51501	Bienes informáticos	336,118		336,118	165,398.48	165,398.48	110,045.00	110,045.00	170,719.52	49%
519	Otros mobiliarios y equipo de administración	4,512,709		4,512,709	917,249.56	917,249.56			3,595,459.44	20%
51901	Equipo de Administración	101,631		101,631	42,994.69	42,994.69			58,636.31	42%
51902	Mobiliario y equipo para escuelas, laboratorios y talleres	4,411,078		4,411,078	874,254.87	874,254.87			3,536,823.13	20%
5200	Mobiliario y equipo educacional y recreativo	13,578		13,578	-	-			13,578.00	0%
521	Equipos y aparatos audiovisuales	13,578		13,578	-	-			13,578.00	0%
52101	Equipos y aparatos audiovisuales	13,578		13,578	-	-			13,578.00	0%
523	Cámaras fotográficas y de video	-		-					-	
52301	Cámaras fotográficas y de video	-		-					-	
5400	Vehículos y equipo de transporte	320,000		320,000	323,547.20	323,547.20			3,547.20	101%
541	Vehículos y equipo de transporte	320,000		320,000	323,547.20	323,547.20			3,547.20	101%
54101	Automóviles y camionetas	320,000		320,000	323,547.20	323,547.20			3,547.20	101%
5600	Maquinaría, otros equipos y herramientas	-		-					-	
561	Maquinaría y equipo agropecuario	-		-					-	
56101	Maquinaría y equipo agropecuario	-		-					-	
562	Maquinaría y equipo industrial	-		-					-	
56201	Maquinaría y equipo industrial	-		-					-	
564	Sistemas de aire acondicionado, calefacción y refrigeración industrial	-		-					-	
56401	Sistemas de aire acondicionado, calefacción y refrigeración industrial	-		-					-	
5900	Activos Intangibles	17,100		17,100	17,100.00	17,100.00			17,100.00	100%
591	Software	17,100		17,100	17,100.00	17,100.00			17,100.00	100%
59101	Software	17,100		17,100	17,100.00	17,100.00			17,100.00	100%
597	Licencias informáticas e intelectuales	-		-					-	
59701	Licencias informáticas e intelectuales	-		-					-	
	Total del Gasto	5,207,505		5,207,505	1,423,295.24	1,423,295.24	110,045.00	110,045.00	3,784,209.76	

Ing. Carlos Enrique Ramírez Escamilla
RECTOR



C.P. Shajaja Murced Villarreal
DIRECTOR DE ADMINISTRACIÓN Y FINANZAS



Sistema Estatal de Evaluación
 Estado Analítico del Ejercicio Presupuesto de Egresos
 Clasificación Económica (por Tipo de Gasto)
 Universidad Tecnológica de San Luis Río Colorado
 del 1 de Abril al 30 de Junio de 2015

ETCA-II-09-B

TRIMESTRE: SEGUNDO DE 2015

Concepto	Egresos Aprobado Anual (1)	Ampliaciones/ (Reducciones) (2)	Egresos Modificado Anual (3=1+2)	Egresos Devengado Anual (4)	Egresos Pagado Anual (5)	Egresos Devengado Trimestral (6)	Egresos Pagado Trimestral (7)	Subejercicio (8 = 3 - 4)
Gasto Corriente	27,969,839.00		27,969,839.00	11,398,704.19	11,398,704.19	4,556,832.00	4,556,832.00	16,571,134.81
Gasto de Capital								
Amortización de la Deuda y Disminución de Pasivos								
Total del Gasto	27,969,839.00	-	27,969,839.00	11,398,704.19	11,398,704.19	4,556,832.00	4,556,832.00	16,571,134.81

Ing. Carlos Enrique Ramirez Escamilla
 RECTOR

L.C.P/ Shajaira Murrieta Villafreal
 DIRECTOR DE ADMINISTRACIÓN Y FINANZAS





Sistema Estatal de Evaluación
 Estado Analítico del Ejercicio Presupuesto de Egresos
 Clasificación Administrativa (Por Unidad Administrativa)
 Universidad Tecnológica de San Luis Río Colorado
 del 1 de Abril al 30 de Junio de 2015

ETCA-II-09-C

TRIMESTRE: SEGUNDO DE 2015

(PESOS)

Clasificación Administrativa (Por Unidad Administrativa)	Egresos Aprobado Anual (1)	Ampliaciones/ (Reducciones) (2)	Egresos Modificado Anual (3=1+2)	Egresos Devengado Anual (4)	Egresos Pagado Anual (5)	Egresos Devengado Trimestral (6)	Egresos Pagado Trimestral (7)	Subejercicio (8 = 3 - 4)
Unidad Administrativa 1	27,969,839.00		27,969,839.00	11,398,704.19	11,398,704.19	4,556,832.00	4,556,832.00	16,571,134.81
Unidad Administrativa 2								
Unidad Administrativa 3								
Unidad Administrativa 4								
Unidad Administrativa 5								
Unidad Administrativa 6								
Unidad Administrativa 7								
Unidad Administrativa 8								
Total del Gasto	27,969,839.00	-	27,969,839.00	11,398,704.19	11,398,704.19	4,556,832.00	4,556,832.00	16,571,134.81

Ing. Carlos Enrique Ramírez Escamilla
 RECTOR

L.C.P. Shajeta Mónica Villarreal
 DIRECTOR DE ADMINISTRACIÓN Y FINANZAS





Sistema Estatal de Evaluación
Conciliación entre los Egresos Presupuestarios y los Gastos Contables
Universidad Tecnológica de San Luis Rio Colorado
al 30 de junio de 2015
(PESOS)

ETCA-II-09-D

TRIMESTRE: SEGUNDO DE 2015

1. Total de Egresos Presupuestarios		\$ 11,398,704.19
(MENOS)		
2. Egresos Presupuestarios no contables		\$1,423,295.24
Mobiliario y equipo de administración	208,393.17	
Mobiliario y equipo educacional y recreativo	874,254.87	
Equipo e instrumental médico y de laboratorio	-	
Vehículos y equipo de transporte	323,547.20	
Equipo de defensa y seguridad	-	
Maquinaria, otros equipos y herramientas	-	
Archivos biológicos	-	
Bienes inmuebles	-	
Activos intangibles	17,100.00	
Obra pública en bienes propios	-	
Acciones y participaciones de capital	-	
Compra de títulos y valores	-	
Inversiones en fideicomisos, mandatos y otros análogos	-	
Provisiones para contingencias y otras erogaciones especiales	-	
Armonización de la deuda pública	-	
Adeudos de ejercicios fiscales anteriores (ADEFAS)	-	
Otros Egresos Presupuestales No Contables	-	
(MAS)		
3. Gastos contables no presupuestarios		1679228.35
Estimaciones, depreciaciones, deterioros, obsolescencia y amortizaciones	1,679,205.55	
Provisiones	-	
Disminución de inventarios	-	
Aumento por insuficiencia de estimaciones por pérdida o deterioro u obsolescencia	-	
Aumento por insuficiencia de provisiones	-	
Otros gastos	22.80	
Otros Gastos Contables No Presupuestales	-	
Total de Gasto Contable (4= 1 - 2 + 3)		\$11,654,637.30



Sistema Estatal de Evaluación
Conciliación entre los Egresos Presupuestarios y los Gastos Contables
Universidad Tecnológica de San Luis Rio Colorado
al 30 de junio de 2015
(PESOS)

ETCA-II-09-D

TRIMESTRE: SEGUNDO DE 2015

1. Total de Egresos Presupuestarios	\$	11,398,704.19
--	----	----------------------

(MENOS)

2. Egresos Presupuestarios no contables		\$0.00
Mobiliario y equipo de administración	0.00	
Mobiliario y equipo educacional y recreativo	0.00	
Equipo e instrumental médico y de laboratorio	0.00	
Vehículos y equipo de transporte	0.00	
Equipo de defensa y seguridad	0.00	
Maquinaria, otros equipos y herramientas	0.00	
Archivos biológicos	0.00	
Bienes inmuebles	0.00	
Activos intangibles	0.00	
Obra pública en bienes propios	0.00	
Acciones y participaciones de capital	0.00	
Compra de títulos y valores	0.00	
Inversiones en fideicomisos, mandatos y otros análogos	0.00	
Provisiones para contingencias y otras erogaciones especiales	0.00	
Armonización de la deuda pública	0.00	
Adeudos de ejercicios fiscales anteriores (ADEFAS)	0.00	
Otros Egresos Presupuestales No Contables	0.00	

(MAS)

3. Gastos contables no presupuestarios		0.00
Estimaciones, depreciaciones, deterioros, obsolescencia y amortizaciones	0.00	
Provisiones	0.00	
Disminución de inventarios	0.00	
Aumento por insuficiencia de estimaciones por pérdida o deterioro u obsolescencia	0.00	
Aumento por insuficiencia de provisiones	0.00	
Otros gastos	0.00	
Otros Gastos Contables No Presupuestales	0.00	

4. Total de Gasto Contable (4= 1 - 2 + 3)		\$11,398,704.19
--	--	------------------------

Ing. Carlos Enrique Ramírez Escamilla
RECTOR



L.C.P. Shajaira Murieta Villarreal
DIRECTOR DE ADMINISTRACION Y FINANZAS



Sistema Estatal de Evaluación
 Estado Analítico del Ejercicio Presupuesto de Egresos
 Clasificación Funcional (Finalidad y Función)
 Universidad Tecnológica de San Luis Río Color
 del 1 de Abril al 30 de Junio de 2015
 (PESOS)

ETCA-II-09-C

TRIMESTRE: SEGUNDO DE 2015

Concepto	Egresos Aprobado Anual (1)	Ampliaciones/ (Reducciones) (2)	Egresos Modificado Anual (3=1+2)	Egresos Devengado Anual (4)	Egresos Pagado Anual (5)	Egresos Devengado Trimestral (6)	Egresos Pagado Trimestral (7)	Subejercicio (8 = 3 - 4)
Gobierno								
Legislación								
Justicia								
Continuación de la Política de Gobierno								
Relaciones Exteriores								
Asuntos Financieros y Hacendarios								
Seguridad Nacional								
Asuntos de Orden Público y Seguridad Interior								
Otros Servicios Generales								
Desarrollo Social								
Protección Ambiental								
Viviendas y Servicios a la Comunidad								
Salud								
Recreación, Cultura y Otros								
Asistencias Sociales								
Educación								
Protección Social								
Otros Asuntos Sociales								
Desarrollo Económico	27,969,839.00		27,969,839.00	11,398,704.19	11,398,704.19	4,556,832.00	4,556,832.00	16,571,134.81
Asuntos Económicos, Comerciales y Laborales en General								
Agricultura, Silvicultura, Pesca y Caza								
Combustibles y Energía								
Materia, Manufacturas y Construcción								
Transporte								
Comunicaciones								
Turismo								
Ciencia, Tecnología e Innovación								
Otros Industrias y Otros Asuntos Económicos								
Otros No Clasificados en Funciones anteriores								
Transacciones de la Deuda Pública / Costo financiero de la Deuda								
Transferencias, Participaciones y Apoyos entre Diferentes Niveles y Gobiernos de gobierno								
Financiamiento del Sistema Financiero								
Adelantos de ejercicios Fiscales Anteriores								
Total del Gasto	27,969,839.00	-	27,969,839.00	11,398,704.19	11,398,704.19	4,556,832.00	4,556,832.00	16,571,134.81

L.C.P. Shajalca Marrieta Villarreal
 DIRECTOR DE ADMINISTRACIÓN Y FINANZAS



Ing. Carlos Enrique Ramírez Escamilla
 RECTOR



Sistema Estatal de Evaluación
Endeudamiento Neto
Universidad Tecnológica de San Luis Río Colorado
al 30 de junio de 2015
(pesos)

ETCA-II-10

TRIMESTRE: SEGUNDO DE 2015

Identificación del crédito o Instrumento	Contratación / Colocación	Amortización	Endeudamiento Neto
	A	B	C=A-B
Créditos Bancarios			
1			
2			
3			
4			
5	NO APLICA		
6			
7			
8			
9			
10			
Total Créditos Bancarios			
Otros Instrumentos de Deuda			
1			
2			
3			
4			
5			
6			
7			
8			
9			
10			
Total Otros Instrumentos de Deuda			
TOTAL			

Ing. Carlos Enrique Ramírez Escamilla
RECTOR

L.C.P. Shajaira Murrleta Villarreal
DIRECTOR DE ADMINISTRACIÓN Y FINANZAS





Sistema Estatal de Evaluación
Intereses de la Deuda
Universidad Tecnológica de San Luis Río Colorado
al 30 de junio de 2015
(pesos)

ETCA-II-11

TRIMESTRE: SEGUNDO DE 2015

Identificación del crédito o Instrumento	Devengado	Pagado
Créditos Bancarios		
1		
2		
3		
4	NO APLICA	
5		
6		
7		
8		
9		
10		
Total de Intereses Créditos Bancarios		
Otros Instrumentos de Deuda		
1		
2		
3		
4		
5		
6		
7		
8		
9		
10		
Total Intereses Otros Instrumentos de Deuda		
TOTAL		


Ing. Carlos Enrique Ramírez Escamilla
RECTOR


L.C.P. Shajalra Muñieta Villarreal
DIRECTOR DE ADMINISTRACIÓN Y FINANZAS





Sistema Estatal de Evaluación
Flujo de Fondos, Indicadores Postura Fiscal
Universidad Tecnológica de San Luis Río Colorado
al 30 de junio de 2015
(pesos)

ETCA-II-12

TRIMESTRE: SEGUNDO DE 2015

Concepto	Estimado	Devengado	Pagado
I. Ingresos Presupuestarios 1. Ingresos Gobierno del Estado 2. Ingresos Sector Paraestatal			
II. Egresos Presupuestarios 3. Egresos del Gobierno del Estado 4. Egresos del Sector Paraestatal			
III. Balance Presupuestario (Superávit o Déficit) (III= I-II)			
		NO APLICA	
Concepto	Estimado	Devengado	Pagado
III. Balance Presupuestario (Superávit o Déficit)			
IV. Intereses, Comisiones y Gastos de la Deuda			
V. Balance Primario (superávit o Déficit) (V= III-IV)			
Concepto	Estimado	Devengado	Pagado
A. Financiamiento			
B. Amortización de la Deuda			
C. Endeudamiento o Desendeudamiento (C=A-B)			

Ing. Carlos Enrique Ramírez Escamilla
RECTOR

L.C.P. Shajaira Murgueta Villarreal
DIRECTOR DE ADMINISTRACIÓN Y FINANZAS





GOBIERNO DEL ESTADO DE SONORA
FICHA TÉCNICA PARA SEGUIMIENTO Y EVALUACIÓN DE INDICADORES DE PROYECTOS Y PROCESOS
AVANCE TRIMESTRAL EN EL CUMPLIMIENTO DE LAS METAS DEL INDICADOR

ETCA-III-13

TRIMESTRE: SEGUNDO DE 2015

NÚMERO Y NOMBRE DEL PROGRAMA: 3 Sonora educado

NOMBRE DEL PROYECTO O PROCESO: Académicos

UNIDAD RESPONSABLE: UNIVERSIDAD TECNOLÓGICA DE SAN LUIS RIO COLORADO | CLAVE PROGRAMÁTICA: 2111222540252530EB

UNIDAD EJECUTORA: UNIVERSIDAD TECNOLÓGICA DE SAN LUIS RIO COLORADO

OBJETIVO DEL PROYECTO O PROCESO: Cumplir con las expectativas de los alumnos universitarios, personal docente y los sectores productivo, público y social del Estado y del país, mediante el desarrollo de programas educativos de calidad con enfoque en la formación basada en competencias profesionales

RESULTADO ESPERADO: Que los egresados de esta institución, logren una inmediata incorporación al sector productivo

PRESUPUESTO	Original	Modificado	Avance en el trimestre				Avance acumulado				
			Programado	Comprometido	Devengado	Ejercido Pagado	% (Ejercido / Devengado)	Devengado	Ejercido Pagado	% (Ejercido / Devengado)	

DATOS DEL INDICADOR

Nombre del Indicador: Índice de deserción

Fórmula de cálculo: (Número de alumnos que abandonan sus estudios en un ciclo escolar / Número de alumnos inscritos en un ciclo escolar) x 100

Interpretación: Porcentaje de alumnos que abandonan sus estudios antes de concluir su ciclo escolar

Dimensión del indicador: Eficiencia

Valor (acumulable o no acumulable): acumulable

Sentido (descendente o ascendente): descendente

Frecuencia de medición: Cuatrimestral

AVANCE DEL INDICADOR

Trimestre: 2

Variables	Unidad de medida	Meta anual	Avance en el trimestre			Avance de la meta anual (%)	Semáforo
			Programado	Alcanzado	%		
Número de alumnos que abandonan sus estudios en un ciclo escolar	Porcentaje	15	80	69	87	87	29%
Número de alumnos inscritos en un ciclo escolar	Porcentaje	15	800	621	78	78	76%

Variable	Unidad de medida	COMPORTAMIENTO HISTÓRICO DEL INDICADOR HACIA LA META					Semáforo	
		2009	2010	2011	2012	2013		2014
Número de alumnos que abandonan sus estudios en un ciclo escolar	alumnos	0	0	63	172	187	229	250
Número de alumnos inscritos en un ciclo escolar	alumnos	0	96	232	405	531	713	800

Descripción del factor de comparación:

Criterios de semaforización

Acceptable (color verde): Cuando el avance de la meta del indicador alcance un cumplimiento de entre 80 y 100%, respecto al valor acumulado programado con riesgo (color amarillo): Cuando el avance de la meta se ubique dentro del rango del 51 al 79%, respecto al valor acumulado programado

Crítico (color rojo): Cuando el cumplimiento de la meta registre un avance de 50% o menos respecto al valor acumulado programado



NÚMERO Y NOMBRE DEL PROGRAMA: 3 Sonora educado
 NOMBRE DEL PROYECTO O PROCESO: UNIVERSIDAD TECNOLÓGICA DE SAN LUIS RIO COLORADO
 UNIDAD RESPONSABLE: 21111222 | CLAVE PROGRAMÁTICA: 211112225402252530EB | UNIDAD EJECUTORA: UNIVERSIDAD TECNOLÓGICA DE SAN LUIS RIO COLORADO
 OBJETIVO DEL PROYECTO O PROCESO: Cumplir con las expectativas de los alumnos universitarios, personal docente y los sectores productivo, público y social del Estado y del país, mediante el desarrollo de programas educativos de calidad con enfoque en la formación basada en competencias profesionales

RESULTADO ESPERADO: Que los egresados de esta institución, logren una inmediata incorporación al sector productivo

PRESUPUESTO

Original	Modificado	Avance en el trimestre			Avance acumulado			
		Programado	Comprometido	Devengado	Ejercido Pagado	Devengado	Ejercido / Devengado	% (Ejercido / Devengado)

DATOS DEL INDICADOR
 Nombre del indicador: Índice de reprobación
 Fórmula de cálculo: $(\text{suma del total de los tres periodos de los alumnos reprobados en las materias} / \text{suma total de los tres periodos de los alumnos inscritos en las materias}) \times 100$
 Interpretación: Porcentaje de los alumnos reprobados en el año

Dimensión del indicador: Impacto
 Valor (acumulable o no acumulable): acumulable
 Sentido (descendente o ascendente): descendente
 Frecuencia de medición: anual

AVANCE DEL INDICADOR: Trimestre 2

Variables	Unidad de medida	Meta anual	Avance en el trimestre			Avance acumulado			Semestre
			Programado	%	Alcanzado	Programado	%	Alcanzado	
suma del total de los tres periodos de los alumnos reprobados en las materias	Porcentaje	15	20	11	55	20	11	55	
suma total de los tres periodos de los alumnos inscritos en las materias	Porcentaje	15	800	621	76	800	621	76	

COMPORTAMIENTO HISTÓRICO DEL INDICADOR HACIA LA META

Variable	Unidad de medida	COMPORTAMIENTO HISTÓRICO DEL INDICADOR HACIA LA META					Semáforo	
		2009	2010	2011	2012	2013		2014
suma del total de los tres periodos de los alumnos reprobados en las materias	alumnos		15	36	41	13	28	35
suma total de los tres periodos de los alumnos inscritos en las materias	alumnos		96	241	406	521	712	800

Descripción del factor de comparación:

Criterios de semaforización

Acceptable (color verde): Cuando el avance de la meta del indicador alcance un cumplimiento de entre 80 y 100% respecto al valor acumulado programado
 Con riesgo (color amarillo): Cuando el avance de la meta se ubique dentro del rango del 51 al 79% respecto al valor acumulado programado
 Crítico (color rojo): Cuando el cumplimiento de la meta registre un avance de 50% o menos respecto al valor acumulado programado



GOBIERNO DEL ESTADO DE SONORA
FICHA TÉCNICA PARA SEGUIMIENTO Y EVALUACIÓN DE INDICADORES DE PROYECTOS Y PROCESOS
AVANCE TRIMESTRAL EN EL CUMPLIMIENTO DE LAS METAS DEL INDICADOR

ETCA-III-13

TRIMESTRE: SEGUNDO DE 2016

NÚMERO Y NOMBRE DEL PROGRAMA: 3 Sonora educado

NOMBRE DEL PROYECTO O PROCESO: Vinculación

UNIDAD RESPONSABLE: UNIVERSIDAD TECNOLÓGICA DE SAN LUIS RIO COLORADO

CLAVE PROGRAMÁTICA: 21112225402252530E2

UNIDAD EJECUTORA: UNIVERSIDAD TECNOLÓGICA DE SAN LUIS RIO COLORADO

OBJETIVO DEL PROYECTO O PROCESO: Establecer la correcta relación con los sectores productivos de bienes y servicios públicos y privados, instituciones de educación, y la sociedad para beneficio de ambas partes

RESULTADO ESPERADO: Que los alumnos adquieran competencias que cubran las necesidades de / sector productivo

Original	Modificado	Avance en el trimestre			Avance acumulado		
		Programado	Comprometido o Devengado	Ejercido Pagado	% (Ejercido / Devengado)	Devengado	Ejercido Pagado

DATOS DEL INDICADOR

Nombre del Indicador: Índice de captación

Fórmula de cálculo: $(\text{aspirantes pre-registrados/aspirantes visitados}) \times 100$

Interpretación: Porcentaje de alumnos que se inscriben en la Universidad al iniciar un ciclo escolar

Dimensión del Indicador: Sentido (descendente o ascendente)

Valor (acumulable o no acumulable): acumulable

Frecuencia de medición: ascendente

Trimestre: 2

Tipo: De gestión

Variables	Unidad de medida	Meta anual	Avance en el trimestre		Avance acumulado		Avance respecto de la meta anual	Semáforo
			Programado	Alcanzado	Programado	Alcanzado		
aspirantes pre-registrados	Porcentaje	50	275	140	275	140	51%	25%
aspirantes visitados	Porcentaje	50	400	325	400	325	82%	27%

COMPORTAMIENTO HISTÓRICO DEL INDICADOR HACIA LA META

Variable	2009	2010	2011	2012	2013	2014	Meta 2015	Semáforo
aspirantes pre-registrados	No se tiene registro	No se tiene registro	175	373	467	450	550	
aspirantes visitados	No se tiene registro	No se tiene registro	1050	1150	1300	1380	1500	

Descripción del factor de comparación:

Criterios de semaforización

Aceptable (color verde): Cuando el avance de la meta del indicador alcance un cumplimiento de entre 80 y 100% respecto al valor acumulado programado

Con riesgo (color amarillo): Cuando el avance de la meta se ubique dentro del rango del 51 al 79% respecto al valor acumulado programado

Critico (color rojo): Cuando el cumplimiento de la meta registre un avance de 50% o menos respecto al valor acumulado programado



NÚMERO Y NOMBRE DEL PROGRAMA: 3. Sonora educado
 NOMBRE DEL PROYECTO O PROCESO: Administración y Finanzas
 UNIDAD RESPONSABLE: UNIVERSIDAD TECNOLÓGICA DE SAN LUIS RIO COLORADO | CLAVE PROGRAMÁTICA: 2111722540262530DA
 UNIDAD EJECUTORA: UNIVERSIDAD TECNOLÓGICA DE SAN LUIS RIO COLORADO
 OBJETIVO DEL PROYECTO O PROCESO: Lograr una administración eficiente de los recursos materiales, tecnológicos, financieros y humanos de la Universidad para impulsar la mejora y el desarrollo de la educación
 RESULTADO ESPERADO: Que los recursos materiales, tecnológicos, financieros y humanos sean aprovechados de la manera más óptima

PRESUPUESTO	Original	Modificado	Avance en el trimestre				Avance acumulado		
			Programado	Comprometido o	Devengado	Ejercido Pagado	% (Ejercido / Devengado)	Devengado	Ejercido / Devengado
	7727310								

DATOS DEL INDICADOR
 Nombre del indicador: Índice de eficiencia en el ejercicio del gasto
 Fórmula de cálculo: (presupuesto ejercido/presupuesto autorizado)x100
 Interpretación: Porcentaje del gasto del presupuesto autorizado
 Dimensión del indicador: Sentido (descendente o ascendente)
 Valor (acumulable o no acumulable): Acumulable
 Tipo: De gestión

AVANCE DEL INDICADOR
 Trimestre: 2
 Sentido (descendente o ascendente): ascendente
 Frecuencia de medición: Trimestral

Variables	Unidad de medida	Meta anual	Avance en el trimestre			Avance acumulado			Avance respecto de la meta anual (%)	Semiforo
			Programado	Alcanzado	%	Programado	Alcanzado	%		
Presupuesto ejercido	Porcentaje	100	25	25	25%	50	46	46		
Presupuesto autorizado	Porcentaje	100	25	25	25%	50	47	47		

COMPORTAMIENTO HISTORICO DEL INDICADOR HACIA LA META															
Variable	Unidad de medida	2009		2010		2011		2012		2013		2014		2015	
		Presupuesto ejercido	Presupuesto autorizado	Presupuesto ejercido	Presupuesto autorizado	Presupuesto ejercido	Presupuesto autorizado	Presupuesto ejercido	Presupuesto autorizado	Presupuesto ejercido	Presupuesto autorizado	Presupuesto ejercido	Presupuesto autorizado	Presupuesto ejercido	Presupuesto autorizado
Presupuesto ejercido	\$	-	\$	5,229,175	16,650,454	22,745,067	25,492,672	1,643,448							
Presupuesto autorizado	\$	-	\$	4,369,351	12,413,082	14,447,993	15,994,221	18,618,661	7,727,310						

Descripción del factor de comparación:
 Criterios de semaforización
 Aceptable (color verde): Cuando el avance de la meta del indicador alcance un cumplimiento de entre 80 y 100% respecto al valor acumulado programado
 Con riesgo (color amarillo): Cuando el avance de la meta se ubique dentro del rango del 51 al 79% respecto al valor acumulado programado
 Crítico (color rojo): Cuando el cumplimiento de la meta registre un avance de 50% o menos respecto al valor acumulado programado



Al 30 de junio de 2015
(PESOS)

INDICADORES DE PROYECTOS

RECTORÍA

Este indicador tiene solo un pequeño avance, debido a que solo egresaron los alumnos de periodos extemporáneos.

ACADÉMICO

Por ser el indicador "Índice de deserción", este se logra su objetivo disminuyendo su avance.

ACADÉMICO 2

Por ser el indicador "alumnos reprobados", este se logra su objetivo disminuyendo su avance.

VINCULACIÓN

Por tratarse de un indicador acumulable, se espera cumplir con la meta en el siguiente cuatrimestre.

PROGRAMAS FEDERALES

PRODEP

Derivado de los programas Federales en los que aplica la Universidad, en el año 2014 se aplicó para el Programa para el Desarrollo Profesional Docente (PRODEP) el cual se acepta la solicitud para los maestros: Laura Ceniceros Acuña, Pedro Alexander Ayón Nuñez y Santos Solís Barraza por una cantidad de \$ 110,000.00. Cabe mencionar que de esta cantidad solo se ha recibido \$ 50,000.00 correspondientes a la Mtra. Laura Ceniceros Acuña, quedándole por ejercer en este ejercicio la cantidad de \$ 1,189.00. La cantidad restante de \$ 60,000.00 se depositará en los próximos meses. Afectado las siguientes partidas:

PARTIDAS

2000 materiales y suministros

21501 Material para Información.- Por saldo en recurso PRODEP se afecta esta partida por la cantidad \$ 2,189.00 de los cuales corresponde a Laura Ceniceros Acuña \$ 1,189.00 y \$ 1,000.00 correspondiente a Santos Solís Barraza.

24601 Material eléctrico y electrónico.- Por saldo en recurso PRODEP, se afecta esta partida por la cantidad de \$15,000.00 que corresponde a Pedro Alexander Ayón Nuñez

3000 Servicios Generales

37201 Pasajes terrestres.- Por saldo en recurso PRODEP, se afecta esta partida por la cantidad de \$ 1,000.00 que corresponde a Santos Solís Barraza.

5000 Bienes muebles e inmuebles e intangibles.

51101 Mobiliario.- Por saldo en recurso PRODEP, se afecta esta partida por la cantidad de \$ 8,000.00 que corresponde a Santos Solís Barraza.

51501 Bienes informáticos.- Por saldo en recurso PRODEP, se afecta esta partida por la cantidad de \$ 35,000.00 de los cuales \$ 15,000.00 corresponde a Pedro Alexander Ayón Nuñez y \$ 20,000.00 a Santos Solís Barraza.

PRODEP 2015

Derivado de los programas Federales en los que aplica la Universidad, en este año se aplica para el Programa para el Desarrollo Profesional Docente (PRODEP) 2015. Los maestros que aplicaron en esta convocatoria son los siguientes: Guzman Azuela Ericka Andrea por la cantidad de \$ 205,587.00, Linarez Plascencia Gildardo por la cantidad de \$376,587.00, Rodríguez Valenzuela Brenda por la cantidad de \$ 137,800.00 y Soto Luzania Xóchitl por la cantidad de \$30,000.00. El monto total por el que se está participando es de \$ 749,974.00

Afectado las siguientes partidas:

PARTIDAS

2000 materiales y suministros

21101: Materiales, útiles y menores de oficina: se ve afectada por la cantidad de \$ 50,000.00

21701: Materiales educativos: se afecta por la cantidad de \$ 10,000.00

29401: Refacciones y accesorios menores de equipo de cómputo y tecnológicas de la información: se afectada por la cantidad de \$ 80,000.00

3000 Servicios Generales

37501: Viáticos en el país: Se ve afectada por la cantidad de \$ 70,000.00

PARTIDAS

4000 Transferencias, asignación, subsidios y otras ayudas.

43901: Subsidio para capacitación y beca: Se ve afectada la siguiente partida por la cantidad de \$ 203,974.00

5000 Bienes muebles e inmuebles e intangibles

51501 Bienes informáticos.- Se ve afectada la siguiente partida por la cantidad de \$ 69,000.00

51902 Mobiliario y equipo para escuela, laboratorios y talleres: Se ve afectada la siguiente partida por la cantidad de \$206,000.00

52101 Equipos y aparatos audiovisuales: Se ve afectara la siguiente partida por la cantidad de \$ 65,000.00

PROFOCIE

En el año de 2014 se aplica para para el Programa de Fortalecimiento de la Calidad en Instituciones Educativas (PROFOCIE) recibiendo por este programa la cantidad de \$ 1,429,600.00, cebe mencionar que queda por ejercer en este ejercicio la cantidad de \$ 1,106.015.00.

Afectado las siguientes partidas:

PARTIDAS

2000 materiales y suministros

21701 Materiales Educativos.- Por saldo en recursos PROFOCIE, se afecta esta partida por la cantidad de \$258,031.00

3000 Servicios Generales

33401 Servicios de capacitación.- Por saldo en Recurso PROFOCIE, se afecta esta partida por la cantidad de \$112,476.00

5000 Bienes muebles e inmuebles e intangibles.

51902 Mobiliario y Equipo para escuelas laboratorios y talleres.- Por saldo en Recurso PROFOCIE, se afecta esta partida por la cantidad de \$ 718,408.00

59101 Software-. Por saldo en Recurso PROFOCIE, se afecta esta partida por la cantidad de \$ 17,100.00

ProExOEES

Se aplica para para el Programa de Expansión en la Oferta Educativa en Educación Media Superior y Superior (ProExOEES) para el ejercicio 2015, por una cantidad de \$ 10,156,423.00.
Cabe mencionar que este programa no se ha autorizado, por lo cual no se ha recibido cantidad alguna.

De ser aceptado el proyecto en el cual se está participando, las partidas que sufrirían modificación serían las siguientes:

PARTIDAS

5000 Bienes muebles e inmuebles e intangibles.

51902 Mobiliario y Equipo para escuelas laboratorios y talleres.- En caso de que sea aceptado el proyecto en el que se aplica para el programa ProExOEES la cantidad que recibiría esta es por \$ 8,529,423.00

51501 Bienes informáticos.- En caso de que sea aceptado el proyecto en el que se aplica para el programa ProExOEES la cantidad que recibiría esta es por \$ 300,000.00

59101 Software.- En caso de que sea aceptado el proyecto en el que se aplica para el programa ProExOEES la cantidad que recibiría esta es por \$1,327,000.00

REMANENTES DE EJERCICIOS ANTERIORES

En el año 2014 se solicitó autorización ante Oficialía Mayor del Gobierno del Estado de Sonora mediante el oficio No. R22/2014, para el uso de remanentes 2013 por un monto de \$ 191,348.00, solicitud autorizada mediante el oficio No. 22.02/337/2014, y presentada ante la Junta de Consejo el día 03 de diciembre de 2014. Cabe mencionar que de este monto solo se ha ejercido la cantidad de \$ 27,500.00 quedando por ejercer en este ejercicio \$ 163,848.00. Esta cantidad se encuentra distribuida de la siguiente manera:

PARTIDAS

5000 Bienes muebles e inmuebles e intangibles.

51901 Equipo de Administración.- Por autorización mediante el oficio No. 22.02/337/2014 emitido por Oficialía Mayor para ejercer remanentes del ejercicio 2013, esta partida se mira afecta por la cantidad de \$ 43,848.00

54101 Automóviles y Camiones.- Por autorización mediante el oficio No. 22.02/337/2014 emitido por Oficialía Mayor para ejercer remanentes del ejercicio 2013, esta partida se mira afecta por la cantidad de \$ 120,000.00

En el presente año se solicitó autorización ante la Coordinación de Planeación y Gestión Administrativa CGUT y P mediante el oficio R061/2015 para el uso de remanentes de los ejercicios 2013 y 2014, solicitud autorizada mediante el oficio No. 514.3/073/15 y presentada ante la junta de consejo el día 11 de marzo de 2015. La cantidad se encuentra distribuida de la siguiente manera.

PARTIDAS

2000 materiales y suministros.

21201 Materiales y útiles de Impresión y reproducción.- Se afecta esta partida por la cantidad de \$ 7, 976.16

29401 Refacciones y accesorios menores de equipo de cómputo y tecnologías.- Se afecta esta partida por la cantidad de \$ 18,606.00

3000 Servicios Generales.

33101 Servicios legales de contabilidad auditorías y relacionados.- Se afecta esta partida por la cantidad de \$139,200.00

Sistema Estatal de Evaluación
FICHA TÉCNICA PARA SEGUIMIENTO Y EVALUACIÓN DE INDICADORES DE PROYECTOS Y PROCESOS

TRIMESTRE: SEGUNDO DE 2015

Al 30 de junio de 2015
(PESOS)

33301 Servicio de Informática.- Se afecta esta partida por la cantidad de \$ 26,238.59

34401 Seguros de Responsabilidad Patrimonial y Finanzas.- Se afecta esta partida por la cantidad de \$ 22,883.88

35101 Mantenimiento y Conservación de inmuebles.- Se afecta esta partida por la cantidad de \$ 130,515.00

5000 Bienes muebles e inmuebles e intangibles.

51501 Bienes informáticos.- Se afecta esta partida por la cantidad de \$ 291,002.20

51901 Equipo de Administración.- Se afecta esta partida por la cantidad de \$ 60,632.04



Sistema Estatal de Evaluación
Gastos por proyectos de Inversión
Universidad Tecnológica de San Luis Río Colorado Sonora
al 30 de junio de 2014
(pesos)


CPCA-III-14


TRIMESTRE: SEGUNDO DE 2015

GASTO DE INVERSIÓN EJERCIDO:	MONTO EROGADO
NOMBRE DEL PROYECTO	
NO APLICA	

Nada que presentar en este apartado.

(en caso de que no sean usuarios del sistema V.O.S.)


Ing. Carlos Enrique Ramírez Escamilla
RECTOR


L.C.P. Shajalra Murieta Villarreal
DIRECTOR DE ADMINISTRACIÓN Y FINANZAS



Sistema Estatal de Evaluación
 Relación de cuentas Bancarias Productivas Específicas
 Universidad Tecnológica de San Luis Río Colorado
 del 1 de Enero al 31 de junio de 2015
 (pesos)



ETCA-IV-15

TRIMESTRE: SEGUNDO DE 2015

	Fondo, Programa o Convenio	Datos de la Cuenta Bancaria	
		Institución Bancaria	Número de Cuenta
1	Programa para el Desarrollo Profesional Docente para el Tipo Superior (PROXOEEES)	Banco Nacional de México, S.A.	7007/1137943
2	Programa de Fortalecimiento de la Calidad en Instituciones Educativas (PROFOCIE)	Banco Nacional de México, S.A.	7007/1574588
3	Programa para el Desarrollo Profesional Docente (PRODEP)	Banco Nacional de México, S.A.	7007/2219927
4	Programa para el Desarrollo Profesional Docente (INVERSIÓN PROMEP)	Banco Nacional de México, S.A.	7937/939542
5			
6			
7			
8			

Ing. Carlos Enrique Ramírez Escamilla
 RECTOR

L.C.P. Shajida Murtez Zúñiga
 DIRECTOR DE ADMINISTRACIÓN Y FINANZAS





Sistema Estatal de Evaluación
Relación de Bienes que Componen su Patrimonio
Universidad Tecnológica de San Luis Río Colorado
del 1 de Enero al 30 de junio de 2015
(pesos)

ETCA-IV-16

TRIMESTRE: SEGUNDO DE 2015

Código	Descripción del Bien	Valor <u>HISTORICO</u>
1	'3-1-1-3-0-1-0-0-5 Equipo de Computo y de Tecnologías de la I	351,568.07
2	'3-1-1-3-0-1-0-0-9 Otros Mobiliarios y Equipos de Administraci	2,123,315.04
3	'3-1-1-3-0-2-0-0-1 Edificio	21,310,528.32
4		
5		
6		
7		
8		
9		
10		

Ing. Carlos Enrique Ramírez Escamilla
RECTOR

L.C.P. Shajaira Murrata Villarreal
DIRECTOR DE ADMINISTRACIÓN Y FINANZAS





Sistema Estatal de Evaluación
Relación de esquemas bursátiles y de coberturas financieras
UNIVERSIDAD TECNOLÓGICA DE SAN LUIS RIO COLORADO
al 30 de Junio de 2015
(pesos)

ETCA-IV-17

TRIMESTRE: SEGUNDO DE 2015

Identificación del Instrumento	Colocación	Interés Ganados	Valor Actual
	A	B	C=A+B
1			
2			
3			
4			
5	NO APLICA PARA ESTA UNIVERSIDAD		
6			
7			
8			
9			
10			
Total			
Otros Instrumentos de Bursatilización			
1			
2			
3			
4			
5			
6			
7			
8			
9			
10			
Total Otros Instrumentos			
TOTAL			

NOTA: se deberán incluir METALES PRECIOSOS en su caso.

Ing. Carlos Enrique Ramírez Escamilla
RECTOR



L.C.P. Shajalra Murrieta Villarreal
DIRECTOR DE ADMINISTRACIÓN Y FINANZAS



Sistema Estatal de Evaluación
Relación de esquemas bursátiles y de coberturas financieras
UNIVERSIDAD TECNOLÓGICA DE SAN LUIS RÍO COLORADO
al 30 de Junio de 2015

ETCA-IV-17

(pesos)

TRIMESTRE: SEGUNDO DE 2015

Identificación del Instrumento	Colocación	Interés Ganados	Valor Actual
	A	B	C=A+B
1			
2			
3			
4			
5			
6	NO APLICA PARA ESTA UNIVERSIDAD		
7			
8			
9			
10			
Total			
Otros Instrumentos de Bursatilización			
1			
2			
3			
4			
5			
6			
7			
8			
9			
10			
Total Otros Instrumentos			
TOTAL			

NOTA: se deberán incluir METALES PRECIOSOS en su caso.

Ing. Carlos Enrique Ramírez Escamilla
RECTOR

L.C.P. Shajaira Murrieta Villarreal
DIRECTOR DE ADMINISTRACIÓN Y FINANZAS

